LAPIN PELASTUSLAITOS

Pienten yritysten ja laitoksien pelastussuunnitelmapohja

Turvallisuuspalvelut 16.1.2014

Pelastussuunnitelma

Kittilän urheiluhalli

Päivitetty 11.12.2017

Sisällys

1. Pelastussuunnitelma 2
1.1 Suunnitelman laatijat 2
1.2 Suunnitelman hyväksyjä(t) 2
1.3 Suunnitelman päivitys 3
1.4 Suunnitelman jakelu 4
2. Kohteen tiedot 5
2.1 Kohteen yleistiedot 5
2.2 Kohteen turvallisuusasioihin liittyvät vastuut 5
2.3 Kohteen turvallisuushenkilöstö 6
2.4 Kiinteistön huolto 7
2.5 Kiinteistön sulkujen sijainnit 7
2.6 Vakuutukset 8
2.7 Arvio kohteessa olevista henkilöistä 8
2.8 Poistumisturvallisuusselvitys 8
3. Pelastuslaitos ja hätäkeskus 9
3.1 Pelastuslaitoksen yhteystiedot 9
3.2 Hätäkeskus 9
4. Riskienhallinta 10
4.1 Tulipalo 10
4.2 Sairaskohtaus tai tapaturma 12
4.3 Sähkökatko 18
4.4 Vesi- ja lämmitysjärjestelmän vuoto 18
4.5 Riski 1: Urheiluhallilla ei ole valvovaa henkilökuntaa 19
4.6 Riski 2: Ulkopuolinen uhka toiminnalle 19
4.7 Riski 3: Myrkky, kaasu tai yleinen säteilyvaara 20
4.8 Riski 4: Katsomon turvallisuus 21
4.9 Riski 5: Kiipeilyseinän turvallisuus 21
5 Omatoiminen valvonta 22
6 Koulutus 22
7 Liitteet 23
7.1 Pelisäännöt 23
7.2 Pohjakuva 26

1. Pelastussuunnitelma

1.1 Suunnitelman laatijat

Nimi	Tehtävänimi	Päiväys
Maija Virranniemi	liikuntasihteeri	
Marko Nilivaara	rakennustöiden valvoja	
Veli-Matti Rauhala	urheilulaitosten hoitaja	
Ari Mäkinen	Alakylän koulun johtaja	
Pasi Juntunen	urheiluhallivastaava	7.10.2015

1.2 Suunnitelman hyväksyjä(t)

Nimi	Tehtävänimi	Päiväys

Valmiin suunnitelman hyväksyy yrityksen johtoon kuuluva henkilö. Suunnitelmaa ei tarvitse hyväksyä uudelleen, mikäli siihen tehdään pieniä päivityksiä, suurempien muutosten kuten toimintatapojen, käytäntöjen ja suurten organisaatiomuutosten jälkeen suunnitelma tulee hyväksyttää uudelleen.

1.3 Suunnitelman päivitys

Päiväys	Nimi (Kuka päivitti)	Päivitetyt asiat
7.10.2015	Pasi Juntunen	aukioloajat, säännöt, 4.2. kohtaan defibrillaattorin sijainti, henkilötietoja
19.5.2016	Pasi Juntunen	7.1. pelisäännöt
17.1.2017	Pasi Juntunen	2.3. kohteen turvallisuushenkilöt, 2.4. kiinteistön huolto 2.6. vakuutukset 3.1. pelastuslaitoksen yhteystiedot 4.1. tulipalon toimintaohjeet 4.2. sairaskohtauksien ja tapaturmien ennaltaehkäisy 4.3. sähkökatko
22.11.2017	Pasi Juntunen	2.3. kohteen turvallisuushenkilöt 4.2. defibrillaattorin sijainti

Suunnitelma tulee päivittää vähintään kerran vuodessa ja aina, kun tapahtuu muutoksia. Suunnitelman päivittämisestä vastaa turvallisuudesta vastaava henkilö.

1.4 Suunnitelman jakelu

Pelastussuunnitelmasta tiedotetaan urheiluhallin käyttäjiä. Urheiluhallin käyttö edellyttää pelastussuunnitelmaan tutustumisen.

Päiväys	Kuka perehdytti	Kenelle perehdytettiin
29.8.2016	Pasi Juntunen	seuroille kirjallinen kehotus suunnitelmaan tutustumisesta, kuittaus sähköpostitse
18.12.2017	Pasi Juntunen	kaikille käyttäjille kehotus suunnitelmaan tutustumisesta, kuittaus vaaditaan

Yllä olevaan taulukkoon kirjataan, kuinka suunniteltua suunnitelman jakelua on toteutettu.

2. Kohteen tiedot

2.1 Kohteen yleistiedot

Kohteen nimi:	Kittilän Urheiluhalli
Osoite:	Havutie 6
Suunnitelma kattaa seuraavat rakennukset:	Urheiluhallin tilat: liikuntasalit, pukuhuoneet, yleiset tilat, varastot ja katsomo
Rakennuksen kerrosala:	1808,00m^2
Rakennuksen kerrosluku:	1,5
Lyhyt kuvaus rakennuksen käytöstä:	Rakennus on tarkoitettu erilaisten liikuntalajien harrastamiseen ja liikuntatapahtumien järjestämiseen.
Kiinteistössä olevat muut toimijat ja yhteystiedot:	-

2.2 Kohteen turvallisuusasioihin liittyvät vastuut

Kittilän urheiluhalli on julkinen liikuntapaikka, jonka omistaa Kittilän kunta. Hallin toimintaa organisoi Kittilän kunnan liikuntatoimi ja hallin pääasiallisia käyttäjiä ovat kunnan omien liikuntaryhmien lisäksi Kittilän urheilu- ja liikuntaseurat ym. liikuntaa tarjoavat tahot. Kittilän kunnan tekninen toimi on vastuussa yhdessä liikuntatoimen kanssa tilojen ja teknisten laitteiden kunnossapidosta ja turvallisuudesta. Toiminnan turvallisuudesta ovat vastuussa käyttäjät ja etupäässä käyttäjäryhmien johtajat (valmentaja, ohjaaja ym.). Urheiluhallilla ei ole valvovaa henkilökuntaa, jonka vuoksi, ryhmien johtajien vastuu korostuu entisestään. Salivuorojen käyttäjät saavat vuorot käyttöönsä sillä ehdolla, että sitoutuvat noudattamaan urheiluhallin järjestys- ja turvallisuussääntöjä (liite 1).

Toiminnanharjoittaja
Kittilän kunta, koulut, päiväkodit, Revontuliopisto, liikuntatoimi, nuorisotoimi, urheilu- ja liikuntaseurat ym. yhdistykset, yritykset, yksityiset henkilöt

Omistaja
Kittilän kunta

2.3 Kohteen turvallisuushenkilöstö

Turvallisuuspäällikkö/turvallisuusasioista vastuussa oleva henkilö		
Nimi: Pasi Juntunen	Tehtävänimi: urheiluhallivastaava	
	Puh: 040 7749 743	
Turvallisuuspäällikön apulainen/sijainen		
Nimi: Juha Marletsuo	Tehtävänimi: liikuntasihteeri	
	Puh: 040 5731 123	
Muut turvallisuuteen liittyvät henkilöt		
Nimi	Tehtävä	Puhelin
Jukka Takala	Kiinteistön hoitaja	0405712441
Väestönsuojan hoitaja		

2.4 Kiinteistön huolto

	Nimi	Yhteystiedot
Isännöitsijä	Lauri Hettula	0400 943 634
Huoltomies/huoltoliike	Jukka Takala	040 5712 441
Kameravalvonta	Securitas Kittilä	0400 639 597
Sammutinhuolto	Jukka Takala	040 5712 441
Turvamerkkien ja turvamerkkivalaistuksen huolto	Jukka Takala	040 5712 441
Paloilmoitinjärjestelmän huolto	Jukka Takala	040 5712 441
Päivystävä talonmies		0400 690784
Urheiluhallivastaava	Pasi Juntunen	040 7749743

2.5 Kiinteistön sulkujen sijainnit

Sulku	Sijainti
Sähkön pääkytkin	IV-huone 204, 2. kerros (katsomotasossa)
Veden pääsulku	IV-huone 204, 2. kerros (katsomotasossa)
Lämmitysjärjestelmän katkaisu	IV-huone 204, 2. kerros (katsomotasossa)
Ilmastointi, ilmanvaihto	IV-huone 204, 2. kerros (katsomotasossa) 2 turvakytkintä, tulipalon sattuessa ilmastointi sammuu automaattisesti.

2.6 Vakuutukset

Vakuutusyhtiö	IF
Vakuutukset	kiinteistö- ja irtaimistovakuutus
Vakuutusnumero	0004520650
Vakuutusyhtiön 24h päivystysnumero	päivä 010 19 16 00 ilta ja viikonloppu 0800 1 3800

2.7 Arvio kohteessa olevista henkilöistä

Klo	Henkilökuntaa	Asiakkaita	*Muut*
09 - 16	0	0-50	
16 - 22	0	0-100	
22 - 07			
La - Su		0-200	

2.8 Poistumisturvallisuusselvitys

Kittilän urheiluhalli on uusi ja siellä on määräysten mukainen poistumisturvallisuusjärjestelyt. Poistumisreiteillä on opasteina opastevalot. Poistuminen on mahdollista neljästä ovesta. Koko liikuntasalin molemmissa päädyissä ovat ovet, samoin kuin pukuhuonekäytävän molemmissa päissä ovat ovet. Nopeimmat poistumisreitit urheiluhallin eri tiloista on havainnollistettu vihreillä nuolilla urheiluhallin pohjapiirroksessa liitteessä 2.

Tulipalon sattuessa salin väliverhot nousevat automaattisesti nopeasti ylös. Muissa uhkaavissa tilanteissa väliverhojen ollessa alhaalla nopein poistumisreitti saleissa 1 ja 3 ovat saleissa olevista ulko-ovista, salissa 2 poistuminen tapahtuu pukuhuoneiden kautta.

3. Pelastuslaitos ja hätäkeskus

YLEINEN HÄTÄNUMERO **112**

3.1 Pelastuslaitoksen yhteystiedot

Lapin pelastuslaitos www.lapinpelastuslaitos.fi	
Lähin paloasema	Lapin pelastuslaitos / Kittilä Nikuntie 3, 99100 Kittilä Puhelin 0201 311 318
Yhteyshenkilö pelastustoimeen ja yhteystiedot	Palopäällikkö Jorma Ojala 0400 393 519 Palotarkastaja Kari Kuosmanen 040 553 4966
Arvioitu pelastustoimen toimintavalmiusaika kohteeseen	7 minuuttia

3.2 Hätäkeskus

Oulun hätäkeskus www.112.fi	
Puhelin hätätilanteessa	112
Paloilmoitintestaukset	(08) 313 8515 tai 071 4713 515
Ei kiireelliset puhelut	071 4716 500

4. Riskienhallinta

Kittilän urheiluhallin riskien arviointia on tehty eri tahojen toimesta. Riskejä ovat olleet arvioimassa mm. liikuntasihteeri Maija Virranniemi, urheiluhallivastaava Pasi Juntunen, rakennustöiden valvoja Marko Nilivaara, urheilulaitosten hoitaja Veli-Matti Rauhala ja opettaja Ari Mäkinen. Riskejä on arvioitu yhdessä monien kunnan teknisentoimen viran- ja toimenhaltijoiden kanssa ja hallin tulevien käyttäjien kanssa.

Riskiarviointi tullaan jatkamaan tulevaisuudessa koko ajan toiminnan ohella. Pelastussuunnitelmaa täydennetään koko ajan, kun uusia riskejä havaintaan. Muutoin pelastussuunnitelma tullaan tarkistamaan vuosittain.

Kittilän urheiluhallilla riskienhallinnasta tiedottaminen nousee ensiarvoisen tärkeään asemaan, sillä siellä ei toistaiseksi ole valvovaa henkilökuntaa. Näin käyttäjien ja erityisesti käyttäjäryhmien johtajien vastuu turvallisuudesta korostuu. Käyttäjät eivät kuitenkaan voi valvoa urheiluhallia kokonaisvaltaisesti, vaan ensisijaisesti oman ryhmänsä osalta. Siksi yksi erittäin merkittävä turvallisuusriski on ulkopuoliset henkilöt, jotka voivat aiheuttaa erilaista ilkivaltaa ja vaaratilanteita urheiluhallin tiloissa.

4.1 Tulipalo

Urheiluhalli on uusi rakennus, joten tulipalon riski on uuden tekniikan ansiosta varmasti vanhempia rakennuksia pienempi, mutta riski on aina olemassa. Urheiluhallilla ei tapahdu tulenkäyttöä eikä siellä ole käytössä syttyviä kaasuja. Tulipalon riskiä Kittilän urheiluhallilla lisää se, että Urheiluhallilla ei toistaiseksi ole valvovaa henkilökuntaa. Siksi esimerkiksi ilkivallan kautta aiheutettu tulipalo on todennäköisemmin mahdollista.

Tulipalon sattuessa vahingon määrää on vaikea arvioida. Rakennuksesta löytyy runsaasti alkusammutusvälineistöä, joten tulipalon alku on mahdollista saada sammutetuksi hyvissä ajoin. Mikäli tuli pääsee leviämään, on sammuttaminen aina vaikeampaa. Palohälyttimiä ja -sireenejä on rakennuksessa useita. Alkusammutusvälineistön ja paloilmoituspainikkeiden sijainnit on havainnollistettu rakennuksen pohjapiirustuksessa liitteessä 2.

Ennaltaehkäisy

Tulipalon syttymisenmahdollisuutta on pyritty ennaltaehkäisemään suunnittelemalla rakennus niin, että tulipalon mahdollisuus on mahdollisimman pieni. Esimerkiksi rakennuksen puumateriaalit ovat palosuojakäsiteltyä. Lisäksi käyttäjiä tiedotetaan turvallisuuteen liittyvistä asioista ja näin myös paloturvallisuus otetaan huomioon. Rakennuksessa on toimiva ja nykyaikainen palohälytin järjestelmä ja useita alkusammutusvälineitä, joiden kunto tarkistetaan säännöllisin väliajoin.

- Perehdy huolella kaikkiin palon varalta annettuihin toiminta- ym. ohjeisiin. Noudata niitä.
- Noudata ehdottomasti avotulen käyttöä koskevia määräyksiä (tupakointi, kynttilät, hitsaus, kuumennus/sulatus)
- Pidä poistumisreitit, käytävät, porrashuoneet ja alkusammuttimien sekä sähkönjakokeskusten edustat vapaana kaikesta tavarasta.
- Älä peitä alkusammuttimien ja poistumisreittien merkintöjä.
- Huolehdi, että palo-ovet pidetään suljettuina.
- Irrota työajan päätyttyä verkosta sellaiset sähkölaitteet, joita ei käytetä työajan ulkopuolella.
- Älä peitä sähkökäyttöisiä lämmitys- ym. laitteita.
- Ilmoita viallisista sähkölaitteista huoltomiehelle tai hallivastaavalle.
- Toimita roskat ja jätteet niille varattuihin paikkoihin.
- Huolehdi, että roska-astiat ja -laatikot tyhjennetään mahdollisimman pian niiden täytyttyä.
- Tutustu sammutusvälineiden sijaintiin ja käyttöön.
- Tutustu poistumisreitteihin.

Selvitä itsellesi kuinka paloilmoitus tehdään

Tulipalon sattuessa

Tulipalon sattuessa tärkeintä on ihmishenkien pelastaminen!

PELASTA ja varoita muita ihmisiä
- Tulipalossa aika on ratkaiseva tekijä.
- Mikäli vaatteiden haku pukuhuoneista on turvallista, ne voidaan pukea päälle ennen poistumista
- Mikäli tämä ei ole turvallista salista on poistuttava vaikka avojaloin. Talviaikana otetaan välinevarastosta mukaan eristävät jumppapatjat, joiden päällä voidaan seistä kokoontumispaikalla odottamassa jatko-ohjeita.
- Tarkasta pukuhuoneet, jokaisen ryhmän jäsenen on käytettävä ryhmän ohjaajan osoittamia pukuhuoneita.

SAMMUTA lähimmällä alkusammuttimella
- Tutustu etukäteen sammuttimien sijaintiin ja niiden käyttöön.
- Älä koskaan sammuta rasvapaloa vedellä.

HÄLYTÄ palokunta yleisestä hätänumerosta **112**
- Kerro kuka olet ja mistä soitat.
- Mitä on tapahtunut.
- Missä osoitteessa on tapahtunut.
- Onko ihmisiä vaarassa.
- Älä katkaise puhelua ennen kuin saat luvan.

RAJOITA palon leviäminen sulkemalla ovet, luukut ja ilmastointi (ilmastoinnin pysäytin painike on eteisessä)

OPASTA tai järjestä opastus ja esteetön pääsy pelastusyksiköille palokohteeseen.

Palavasta rakennuksesta poistuttaessa **kokoontumispaikka** on **parkkialue päiväkodin ja urheiluhallin edustalla.**

Kokoontumispaikkaa osoittava merkki:

Kohteessa on automaattinen paloilmoitin, mutta hälyttäminen voidaan tehdä myös paloilmoitinpainikkeella. Hälytys on aina varmistettava puhelimella hätänumeroon.

Urheiluhallin alkusammutuslaitteisto on merkitty liitteenä olevaan urheiluhallin pohjapiirrokseen.

4.2 Sairaskohtaus tai tapaturma

Sairaskohtauksien riski urheiluhallissa on nuorehkojen ja urheilullisen käyttäjien vuoksi pieni, tapaturmien riski puolestaan on melko suuri. Koska urheiluhallilla ei ole henkilökuntaa, vastuu käyttäjillä ja erityisesti käyttäjäryhmien johtajilla on suuri tapaturman tai sairaskohtauksen sattuessa.

Urheiluhallilla liikkuu paljon eri-ikäisiä ja kuntoisia ihmisiä. Sairaskohtaukset ovat mahdollisia erityisesti varttuneille käyttäjille. Liikunnassa ja urheilussa myös tapaturmat ovat yleisiä.

Ensiapuvälineet löytyvät salin pääovien puoleisessa päädyssä olevasta tilasta, lisää ensiaputarvikkeita sekä paarit löytyvät ensiapuhuoneesta. Huone on merkitty liitteenä olevaan pohjapiirrokseen.

Elvytystilanteessa tarvittava defibrillaattori löytyy salin pääovien puoleisessa päädyssä olevasta tilasta.

Defibrillaattoria osoittava merkki:

Ennaltaehkäisy

Tapaturmia voi ehkäistä pitämällä tilat ja liikuntavälineet asianmukaisessa kunnossa ja siistinä. Ennaltaehkäisyssä käyttäjät ja etenkin käyttäjäryhmien johtajat ovat erittäin suuressa roolissa. Tapaturmien ehkäisemisessä oikeanlainen liikunnan harrastaminen on avainasemassa. Asianmukaiset alkulämmittelyt ja -veryttelyt ennen harjoituksen aloittamista ja loppuveryttely ehkäisevät monia liikuntavammoja. Lisäksi ryhmän johtajan tulee arvioida ja harjoittaa kohderyhmälle terveyden ja turvallisuuden kannalta sopivaa liikuntaa. Liikunnassa on käytettävä asianmukaisia varusteita ml. suojat ja osaavaa ohjausta.

Liikunta- ja urheiluharrastuksissa tapaturmia ja sairaskohtauksia väistämättä sattuu ja siksi ryhmän johtajan ensiaputaidot on tärkeä olla kunnossa.

- Noudata liikuntavälineiden käytössä turvallisuusohjeita. Älä käytä jos olet epävarma.
- Käytä henkilökohtaisia suojaimiasi oikein.
- Tee työsi ergonomisesti oikeita työtapoja noudattaen.
- Pidä varastot ja harjoitteluympäristösi järjestyksessä ja siistinä.
- Puhdista mahdolliset pölyt ja roskat hallin lattialta mopilla.
- Ilmoita liukastumisvaaraa aiheuttavista paikoista huoltomiehelle tai hallivastaavalle
- Ilmoita kaikista vaaratilanteista ja havaitsemistasi turvallisuuteen liittyvistä epäkohdista hallivastaavalle, esimiehellesi tai turvallisuusorganisaatioon kuuluvalle. Käytä ilmoittamiseen valmiita lomakepohjia, joita löytyy hallikansioista.
- Tiedota ohjaajaa mahdollisista sairauksistasi kuten, diabetes tai epilepsia
- Pidä lääkkeesi mukana ja kerro etukäteen missä ne sijaitsevat ja kuinka niitä annetaan
- Älä urheile sairaana

Varautuminen

Urheiluhallin käyttäjiä on opastettu urheiluhallin turvallisuuteen liittyvistä asioista. Urheiluhallissa on ensiapuhuone, jossa on ensiapuvälineitä. Ensiapuhuone on merkitty liitteenä olevaan urheiluhallin pohjapiirrokseen. Käyttäjien ja etenkin käyttäjäryhmien johtajien vastuulla on hankkia/ylläpitää riittäviä ensiaputaitoja. Jos urheiluhalliin saadaan henkilökuntaa, tulee heidät kouluttaa ensiaputaitoisiksi.

Tapaturma- tai sairaskohtaustilanteessa toiminta

OHJE ONNETTOMUUDEN TAI SAIRAUSKOHTAUKSEN VARALTA

Ambulanssi:	112	Ambulanssi varanumero:	0400 142 291
Poliisi:	112	Poliisi varanumero:	0400 292 080
Myrkytystietokeskus:	09-471977	Myrkytykset varanumero:	09-4711
Päivystävä sairaala : Lapin keskussairaala/päivystyspoliklinikka (016) 328 2100			
Terveyskeskus : Kittilän terveyskeskus 0400 356 498 (arkisin 8 – 16), 0400 356 498 ja 016 5100 200 (muulloin)			
Hammaslääkäri : Hammashoitola 040 546 3901			
Talon ensiapupaikka poikkeusoloissa : Kittilän terveyskeskus järjestää			

Tapaturmissa oikea ensiapu saattaa olla ratkaisevan tärkeä!

SELVITÄ, MITÄ on tapahtunut
PELASTA hengenvaarassa olevat, estä lisäonnettomuudet
Anna **HÄTÄENSIAPU**
- turvaa hengitys ja verenkierto
- ehkäise sokki ja tyrehdytä verenvuoto

HÄLYTÄ apua yleisestä hätänumerosta 112

Painantaelvytys:

*** Aloita painamalla 30 kertaa rintakehän keskeltä avoimella kämmenellä kyynärvarret suorana.**
*** Puhalla 2 kertaa normaalilla hengitysrytmillä.**
*** Jatka elvytystä edellä mainituin ohjein.**
*** Elvytys jatkuu kunnes hälytyskeskus antaa luvan lopettaa.**

HUOM! Lasta elvyttäessä puhalla ensin 5 kertaa. Mikäli hengitys ei palaa normaaliksi jatka painelu-puhalluselvytyksellä 30 painallusta, 2 puhallusta. Rintakehän painelu tapahtuu kahdella sormella (alle 1-vuotiaat) tai yhden kämmenen tyvellä (leikki-ikäiset). Puhalla vain sen verran, että lapsen rintakehä kohoaa.

Sähköisku:

Katkaise virta. Koko hallin pääkatkaisija löytyy toisen kerroksen lukitusta ilmanvaihtokonehuoneesta. Oveen tarvitaan yleisavain

1) Herättele uhri
2) Hälytä apua 112
3) Aloita elvytys: kokeile hengitys kämmenselällä, avaa hengitystiet (leuka ylös, puhdista suu), avaa kiristävät vaatteet, paineluelvytys 30 kertaa, puhalla 2 kertaa (tarkista ilman perillemeno: rintakehä kohoilee). Jatka keskeytyksettä niin kauan kunnes apu saapuu perille. Älä katkaise puhelua ilman hätäkeskuksen lupaa. Älä jätä potilasta yksin!

Voimakas verenvuoto:

Vauriokohta koholle. Tyrehdytä välittömästi asettamalla paineside vuotokohtaan. Soita 112. Rauhoita potilasta juttelemalla.
Älä jätä potilasta yksin!

Tajuttomuus:

Yritä herätellä.
Kokeile hengitys kämmenselällä, avaa hengitystiet (leuka ylös, puhdista suu), avaa kiristävät vaatteet
Aseta henkilö kylkiasentoon. Soita 112.
Älä jätä potilasta yksin!

Epilepsiakohtaus:

Varmista, ettei potilas vaurioita itseään. Älä laita potilaan suuhun mitään. Tarkkaile peruselintoimintoja koko ajan ja turvaa avoimet hengitystiet. Kun kouristukset loppuvat, käännä potilas kylkiasentoon. (Mikäli tiedetään varmuudella, että henkilö sairastaa epilepsiaa.)
Jos kohtaus kestää yli 5 min tai se uusiutuu, soita 112.
Älä jätä potilasta yksin!

Insuliinishokki:

Mittaa potilaan verensokeri, mikäli mahdollista.

Hypoglykemia (alhainen verensokeri)

Tajuissaan olevalle potilaalle tulee tarjota verensokeria nopeasti kohottavaa ravintoa, kuten tuoremehua, limsaa, sokeripaloja, hedelmää tms. Jos potilaan oireet eivät helpotu 15 minuutissa, tulee paikalle soittaa ambulanssi. Tajuttomalle potilaalle ei pidä syöttää mitään, vaan hänet käännetään kylkiasentoon ja toimitetaan jatkohoitoon.

Hyperglykemia (korkea verensokeri)

Tajuton potilas käännetään kylkiasentoon ja toimitetaan hoitoon.

Älä jätä potilasta yksin!

Astmakohtaus:

Rauhoittele potilasta. Anna hänen asettua asentoon, missä hänen on paras olla. Usein hengittämistä helpottaa etukumara istuma-asento, jossa voi nojata käsillään esim. pöytään. Järjestä potilaalle raikasta ilmaa avaamalla ikkuna. Jos lääkäri on määrännyt potilaalle astmalääkettä, anna sitä hänelle. Mikäli kohtaus ei mene ohi, soita 112.

Nenänverenvuoto:

Aseta potilas etukumaraan istuma-asentoon. Paina sormilla nenäluun molemmilta puolilta. Kylmää nenän päälle.

Nyrjähdys / venähdys:

KKK = kylmä, kohoasento, kireä side. Viilennä vammakohtaa lumella / jäällä muovipussin ja pyyhkeen sisällä. Sulan maan aikaan käytä kertakäyttöistä kylmäpussia.
Rauhoita potilasta juttelemalla.
Älä jätä potilasta yksin!

Raaja poikki:

Laita raaja henkilölle kivuttomimpaan asentoon. Kylmä lieventää kipua ja turvotusta.
Soita 112.
Rauhoita potilasta juttelemalla.
Älä jätä potilasta yksin!

Aivotärähdys:

Laita potilas makuuasentoon.
Rauhoita potilasta juttelemalla.
Soita terveyskeskukseen.
Lievissäkin tapauksissa on seurattava kotona potilaan kuntoa. Ilmoita tapahtuneesta kotiin.

Shokki:

Laita potilas selinmakuulle. Nosta jalat ylös. Älä anna juotavaa.
Soita 112.

Pyörtyminen:

Laita potilas selinmakuulle. Nosta jalat ylös. Kysy potilaan ruokailusta. Anna tarvittaessa energiapitoista juotavaa / syötävää.
Soita tarvittaessa terveyskeskukseen.

Palovamma:

Pidä palanutta aluetta juoksevan viileän veden alla n. 15 min. Peitä palanut alue steriilillä siteellä. Viilennä tarvittaessa lumella / jäällä muovipussin ja pyyhkeen sisällä. Sulan maan aikaan käytä kertakäyttöistä kylmäpussia.
Rauhoita potilasta juttelemalla.
Soita tarvittaessa terveyskeskukseen.

Paleltuma:

Vie potilas lämpimään. Älä hiero paleltumakohtaa.
Rauhoita potilasta juttelemalla.
Soita tarvittaessa terveyskeskukseen.

Pysyvän hampaan irtoaminen:

Uhri toimitetaan hammaslääkäriin. Mukana on irronnut hammas, joka on tilkassa maitoa tai vettä. Hammas ei saa kuivua.
Toimita henkilö hammaslääkäriin. Soita ensin 040 546 3901.

Roska silmässä:

Silmien räpyttely -> roska poistuu useimmiten kyynelten mukana. Jos roska ei lähde pois, huuhtele runsaalla vedellä. ÄLÄ YRITÄ POISTAA ROSKAA MEKAANISESTI!

4.3 Sähkökatko

Lyhytaikainen sähkökatko ei aiheita urheiluhallissa suuria ongelmia. Sähkölaitteet eivät sähkökatkon aikana toimi, mutta turvavalot jäävät palamaan. Turvavalojen valo ei tosin ole yhtä kirkas kuin normaali lampuissa. Jos sähkökatko kestää pidempään, tulee toiminta urheiluhallissa keskeyttää.

Kiinteistönhoitaja saa hälytyksen sähkökatkosta puhelimeensa ja osaa toimia tilanteen edellyttämällä tavalla. Päivystävän kiinteistönhoitajan numero on 0400 690 784

4.4 Vesi- ja lämmitysjärjestelmän vuoto

Vesivahingon riski on vähäinen, mutta kuitenkin olemassa. Vesivahingon sattuessa ota yhteyttä välittömästi päivystävään kiinteistönhoitajaan, 0400 690 784:

1. Katkaise vedet pääsulusta (IV-konehuone 204) Oveen tarvitaan yleisavain.
2. Tutkitaan mistä vuoto johtuu
3. Toimenpiteinä on vuodon tukkiminen ja estää veden pääsy rakenteisiin. Toimenpiteitä tulee suorittaa vain, jos niitä on mahdollista tehdä itseään vaarantamatta.

Lämmitysjärjestelmän vuoto

Vuodon sattuessa ota yhteyttä päivystävään talonmieheen, 0400 690 784.

Lämmitysjärjestelmän vuodon riski on vähäinen, mutta mahdollinen voimakkaan iskun kohdistuessa patteriin tai putkistoihin. Iskun voi aiheuttaa esimerkiksi varustevaunu joka siirrettäessä törmää patteriin.

Mikäli vuoto on itse patterissa väännä termostaatti kiinni ja sulje veden virtaus myös alaosasta avaamalla kansi ja sulkemalla veden kierron. Alaosan sulkemiseen tarvitaan työkaluja. Toimenpiteitä tulee suorittaa vain, jos niitä on mahdollista tehdä itseään vaarantamatta.

Lämmitysjärjestelmän putkiin kohdistuvassa vuodossa tulee sulkea veden kierto 2. kerroksen IV konehuoneesta 204. Käännä kiertovesipumpun yläpuolinen sulku kiinni ja sammuta kiertovesipumppu irrottamalla siitä pistoke.

4.5 Riski 1: Urheiluhallilla ei ole valvovaa henkilökuntaa

Urheiluhallilla ei ole henkilökuntaa. Hallin käyttäjät ja etupäässä ryhmän johtajat ovat vastuussa ryhmän turvallisuudesta. Urheiluhallilla ei ole heidän lisäkseen muuta tahoa, joka pystyisi auttamaan tapaturma-, tulipalo-, ilkivalta- tai muissa uhkaavissa tilanteissa. Esimerkiksi jos urheiluhalliin tulee uhkaavasti käyttäytyvä henkilö, ovat urheiluhallin käyttäjät yksin tilanteessa.

Urheiluhallin ovet ovat pääsääntöisesti lukossa muulloin kuin tapahtumien aikaan. Lukitus estää asiattomien tulon halliin. Tämä edellyttää sitä, että kaikki käyttäjät sitoutuvat siihen ettei asiattomia päästetä halliin.

4.6 Riski 2: Ulkopuolinen uhka toiminnalle

Päihdeaineiden vaikutuksen alaiset henkilöt

- Liikuntaryhmän ohjaaja johdattaa ryhmäläiset pois tilanteesta.
- Tiedota muita ohjaajia henkilöstä.
- Pyri rauhoittamaan päihtynyt henkilö kuuntelemalla ja myötäilemällä; ei vastaväitteitä!
- Pyydetään henkilöä poistumaan urheiluhallin alueelta, mikäli ei lähde, yhteys poliisiin 112
- Tilanteen rauhoituttua, tee harkinnan mukaan ilmoitus tapahtuneesta poliisille 0400 292 080
- Huolehditaan, että asianosaiset henkilöt saavat tarvittaessa jälkihoitoa
- Jälkihoitoon saadaan yhteys poliisin kautta

Psyykkisesti sairaat henkilöt

- Liikuntaryhmän ohjaaja johdattaa ryhmäläiset pois tilanteesta.
- Tiedota muita ohjaajia henkilöstä.
- Pyri rauhoittamaan henkilö kuuntelemalla ja myötäilemällä; ei vastaväitteitä!
- Tarvittaessa yhteys poliisiin 112
- Huolehditaan, että asianosaiset henkilöt saavat tarvittaessa jälkihoitoa
- Jälkihoitoon saadaan yhteys poliisin kautta

Ahdistelijat, itsensäpaljastajat, ym.

- Mikäli havaitaan outo henkilö alueella, havaitsijan tulee ilmoittaa asiasta välittömästi vastaavalle liikuntaryhmän ohjaajalle.
- Liikuntaryhmän ohjaaja johdattaa ryhmäläiset pois tilanteesta
- Tiedota muita ohjaajia henkilöstä.
- Ota yhteys poliisiin 112
- Huolehditaan, että asianosaiset henkilöt saavat tarvittavaa jälkihoitoa.
- Jälkihoitoon saadaan yhteys poliisin kautta

Aseellinen uhkaus

- Soita 112 ja pyydä poliisin apua.
  * Tiedota rakennuksen muita käyttäjiä asiasta
  * Lukitse kulkuväylät ja ikkunat, laske pimennysverhot.
  * Lukitse tilan ovi ja sammuta valot.
  * Pidä urheiluhallin käyttäjät turvallisessa tilassa, poissa ovilta ja ikkunoista.
  * Istu asiakkaiden kanssa lattialla ja pyri rauhoittamaan tilannetta.
  * Pidä jatkuvasti yhteyttä poliisiin.
  * Älä päästä asiakkaita yksin kotimatkalle.
- Huolehditaan, että asianosaiset henkilöt saavat tarvittavaa jälkihoitoa

4.7 Riski 3: Myrkky, kaasu tai yleinen säteilyvaara

Yleinen vaaramerkki tarkoittaa väestöä uhkaavaa välitöntä vaaraa!

Yleinen vaaramerkki on nouseva ja laskeva hälyttimen ääni.

- **Mene sisälle ja kehota muita urheiluhallissa olevia tekemään samoin.**
- **Katkaise kiinteistön ilmastointi, sulje ja tiivistä ovet, ikkunat ja tuuletusaukot.**
- **Kuuntele ohjeita radiosta ja noudata niitä.**
- **Vältä puhelimen käyttöä.**
- **Älä lähde ulos ilman viranomaisten kehotusta.**

Poikkeusoloissa yleinen vaaramerkki kehottaa nopeaan suojautumiseen väestönsuojaan tai muuhun suojatilaan.

OHJE KAASUVAARATILANNETTA VARTEN

Älä poistu alueelta ilman viranomaisen lupaa. Voit joutua vaaraan matkalla!

Väestö hälytetään yleisellä vaaramerkillä (15), ja toimitaan sen mukaisesti. Lisäksi annetaan tietoja radion välityksellä.

- **Pysy SISÄLLÄ, älä mene kellariin tai väestönsuojaan.**
- **Hengitä kostean, ilmavan kankaan läpi, jos tunnet kaasun hajua.**
- **ULKONA poistu kaasun alta sivutuuleen, vältä hengästymistä.**
- **Pyri korkeampaan maastokohtaan, vältä alavia paikkoja.**
- **Suojaa hengitystä, silmiä ja ihoa kostealla vaatteella, sammaleella tms.**

Jos sisälle suojautuminen ei riitä, voivat viranomaiset kehottaa asukkaita siirtymään pois vaara-alueelta. Jos on pakko mennä ulos, suojataan silmät ja hengitys sekä käytetään tiivispintaista vaatetusta.

OHJE SÄTEILYVAARATILANNETTA VARTEN

Suojautuminen vähentää ihmiseen kohdistuvaa säteilyä ja estää radioaktiivisten aineiden joutumista elimistöön. Oikealla suojautumisella säteilyn terveyshaittoja voi ratkaisevasti pienentää!

Väestö hälytetään yleisellä vaaramerkillä, ja toimitaan sen mukaisesti. Lisäksi annetaan tietoja radion välityksellä.

- **Parhaan suojan saat kellarikerroksessa tai rakennuksen keskiosassa.**
- **Sulje ikkunat ja ovet, tiivistä tuuletusaukot.**
- **Nauti joditabletit vasta viranomaisten kehottaessa.**
- **Suojaa ruokatavarat pölytiiviisti ja varastoi juomavettä suljettaviin astioihin.**
- **Jos on pakko mennä ulos, käytä hengityssuojainta ja tiivispintaista pukua.**

Väestönsuojaan tai tilapäissuojaan suojaudutaan viranomaisen niin kehottaessa.

4.8 Riski 4: Katsomon turvallisuus

Urheiluhallin katsomo on toisessa kerroksessa pukuhuoneiden yläkerrassa. Katsomon turva-aita on sen verran matala ja katsomorivit ovat sen verran jyrkästi, että katsomosta putoaminen on mahdollista. Siksi katsomossa tulee noudattaa erityistä varovaisuutta, ettei tämän kaltaista onnettomuutta pääse tapahtumaan. Esimerkiksi päihtyneenä katsomoon tuleminen on ehdottomasti kielletty. Katsomon eteen voi laskea suojaverkon, mutta se ei estä putoamista, jos joku syystä tai toisesta horjahtaa laidan yli.

Katsomon turvallisuusriskistä tiedotetaan käyttäjiä. Katsomoon on pääsy kielletty aina, kun urheiluhallissa ei ole sellaista tapahtumaan, joka edellyttää katsomon käyttöä. Tällöin katsomoon menevä ovet ovat lukittu.

4.9 Riski 5: Kiipeilyseinän turvallisuus

Salissa 3 sijaitsevan kiipeilyseinän käyttö on sallittua vain koulutetun ohjaajan opastuksella. Kaikki muu käyttö on ehdottomasti kielletty putoamisvaaran takia. Kiipeilyseinän alaosa peitetään suurilla alastulopatjoilla, jotka estävän kiipeilyseinän käytön. Patjat myös suojaavat kiipeilyseinää mm. pallon iskuilta. Boulderoitaessa (matalalla ilman varmistusta tapahtuvaa kiipeilyä), lattia on peitettävä patjoilla.

5 Omatoiminen valvonta

Sisäiset turvallisuustarkastukset. Turvallisuusjohtaja tai turvallisuuspäällikön apulainen tekevät joko yhdessä työsuojeluorganisaation kanssa tai erikseen sisäisiä turvallisuustarkastuksia vähintään kerran vuodessa. Tarkastusten ensisijaisena tarkoituksena on valvoa, että ns. päivittäinen onnettomuuksien torjunta toimii suunnitellulla tavalla ja ettei välitöntä onnettomuusvaaraa ole. Tarkastuksista pidetään kirjaa ja havaittujen puutteiden poistamiseksi tehtyjä korjaustoimenpiteitä seurataan jälkitarkastuksilla.

Omatoimisessa valvonnassa tulee kiinnittää huomiota palo- ja poistumisturvallisuuteen, siihen kuinka kohteessa osataan toimia onnettomuuden sattuessa, kemikaaliturvallisuuteen tai muihin kohteen toiminnasta johtuviin turvallisuuden kannalta keskeisiin asioihin.

Jos esimerkiksi tehdään omatoimisia palotarkastuksia tai turvallisuuskävelyitä, tulee nimetä vastuuhenkilöt, kirjata kuinka usein, millä tavoin, miten havaitut puutteet korjataan yms.

6 Koulutus

Koulutettava(ryhmä)	**Annettava koulutus**	**Koulutuksesta vastaava**
Uudet työntekijät Ryhmien vastaavat	Turvallisuussuunnitelmaan tutustuminen ensimmäisen työviikon aikana.	Lähin esimies
Kaikki työntekijät	Turvallisuussuunnitelman muutoksista tiedottaminen välittömästi. Ensiapukoulutus 1 krt / 4v Poistumisharjoitus 1 krt / 4v Alkusammutuskoulutus 1 krt / 4v Turvallisuussuunnitelmaan perehdyttäminen 1 krt / 4v	Lähin esimies Turvallisuuspäällikkö Turvallisuusvalvoja
Suojan hoitajat	Suojan hoitajakurssi	Turvallisuuspäällikkö
Turvallisuuspäällikkö ja muut työpaikkaturvallisuus organisaatioon kuuluvat	Varautumisen perusteet Tehtävän edellyttämä erikoiskoulutus	Turvallisuuspäällikkö
Turvallisuuspäällikkö	Turvallisuuspäällikkökurssi	Läänin pelastusliitto

7 Liitteet

7.1 Pelisäännöt

Kittilän urheiluhallin pelisäännöt

Urheiluhallin aukioloajat

- Arkisin klo 7-22:30
- Lauantaisin urheiluhalli on etupäässä liikuntatapahtumien käytössä.
- Sunnuntaisin liikuntatapahtumat tai vakiovuoroja klo 9-22:30
- Juhlapyhinä henkilökuntaa ei ole paikalla, vakiovuorot voivat toimia normaalisti

Avainkäytännöt salivuorojen käyttäjille

- Jokaisella salivuorolla tulee olla nimetty vastaava, joka saa käyttöönsä urheiluhallin avaimen.
- Avain noudetaan liikuntasihteeriltä tai hallivastaavalta salivuorolomakkeen palautuksen yhteydessä, avaimesta peritään 50 € pantti.
- Avain on henkilökohtainen. Avain ja lukko keräävät ja tallentavat automaattisesti viimeiset 500 tapahtumaa lokitiedostoon. Mikäli avain katoaa, on siitä ilmoitettava välittömästi hallivastaavalle, jotta se voidaan poistaa järjestelmästä. Kadonneesta avaimesta pidätetään maksettu pantti.
- Lisätietoa avainkäytännöistä antaa hallivastaava.

Salivuorojen hakeminen ja käyttö

- Vakiosalivuoroja haetaan salivuorolomakkeella hallivastaavalta syys-kevät kaudeksi ja kesäkaudeksi ennalta ilmoitettuun päivämäärään mennessä
- Salivuoroja jaettaessa otetaan huomioon salivuoron käyttötarkoitus ja vuorot jaetaan seuraavassa järjestyksessä, kuitenkin tasapuolisuutta noudattaen:
  1. Kunnan omat liikuntaryhmät mukaan lukien Revontuli-opiston ryhmät
  2. Urheiluseurat
     a. Lasten ja nuorten ryhmät
     b. Edustus- ja kilpajoukkueet ja -ryhmät
     c. Harrasteporukat
  3. Muut liikuntajärjestöt
  4. Työpaikkaporukat
  5. Yksityiset käyttäjät ym.

- Yksittäiset salivuorot tulee aina erikseen ja etukäteen sopia liikuntatoimen kanssa ja niistä tulee tehdä kirjallinen sopimus.
- Käyttämättä jäävät salivuorot tulee aina perua hyvissä ajoin, jotta ne voidaan antaa toisten käyttöön. Mikäli salivuoroja ei toistuvasti käytetä, on vuoro mahdollista perua kunnan toimesta.
- Salin on oltava käyttövalmis seuraavalle käyttäjälle heti, kun oma salivuoro ilmoitettu päättyväksi. Seuraava salivuoro alkaa heti edellisen päättymisen jälkeen. Muistattehan varata riittävästi aikaa salin siistimiseen oman vuoron lopussa.
- Pukuhuoneisiin saa mennä 15 minuuttia ennen oman salivuoron alkua.
- Ulko-ovia ei saa pönkittää auki.
- Liikuntasaleissa saa käyttää vain puhtaita sisäliikuntajalkineita.
- Salivuoron vastaava on velvollinen huolehtimaan, että urheiluhalliin ei jää ketään, ovet ovat kiinni ja valot sammutettu.
- Tapahtumat menevät vakiovuorojen edelle. Jos esim. urheiluhallissa on koko viikonlopun kestävä tapahtuma, perutaan sunnuntailta ne vuorot joiden kanssa tapahtuma on päällekkäin. Sama pätee arkipäiviin.
- Mikäli paikallinen seura tai järjestö järjestää tapahtuman kolmannelle osapuolelle esim. yritys tai ulkopaikkakuntalainen toimija, veloitetaan tilojen käytöstä vahvistettu hallivuokra tai käyttömaksu.
- Kunnan omat ryhmät kuten Revontuli-opiston ryhmät ovat salivuoroissa etusijalla. Jos esim. Revontuli-opiston vuoro perutaan koulun liikuntasalissa, on kyseinen ryhmä etuoikeutettu tulemaan urheiluhallille vaikka siellä olisi jonkun toisen ryhmän vuoro. Näistä tapauksista tiedotetaan hyvissä ajoin.

Tapahtumien varaaminen

- sali varataan hallivastaavalta viimeistään kyseisen viikon maanantaina (klo 16:00 mennessä)
- varaus tehdään pääsääntöisesti varauskaavakkeella
- varauksen yhteydessä tulee ilmoittaa seuraavat tiedot
  - päivämäärä ja tapahtuman kesto (tarvittaessa ovien aukioloajat).
  - tapahtuman vastuuhenkilön yhteystiedot (puhelinnumero ja sähköposti).
  - tarve kahvilan käytölle (mikäli kahvilaa käytetään, tulee ilmoittaa kahvilan vastuuhenkilön nimi, puhelinnumero ja sähköposti).

- mahdollisesti tarvittavat erityisjärjestelyt (lumityöt tms.) sovitaan hallivastaavan kanssa etukäteen

Järjestyssäännöt

- Salivuoroa käyttävän ryhmän johtaja eli ohjaaja/ valmentaja / tai muu vastaava henkilö on vastuussa ryhmän toiminnasta sekä salivuoron ja pukutilojen käytöstä. Hän voi aina poistaa asiattomat omalta salilohkoltaan tai muista urheiluhallin tiloista.
- Salivuoroa käyttävän ryhmän johtajalla tulee olla riittävät ensiaputaidot tapaturman tai sairaskohtauksen varalta esim. ensiapu 1 kurssi.
- Vuoron käyttäjällä tulee olla omat ensiapuvälineet, mutta tarvittaessa urheiluhallin ensiapuvälineitä voidaan käyttää. Ensiapuvälineet löytyvät ensiapuhuoneesta.
- Urheiluhallin pelastussuunnitelma löytyy keittiössä säilytettävästä hallikansiosta.
- Urheiluhallin käyttäjät ovat vastuullisia ilmoittamaan liikuntatoimen henkilökunnalle, mikäli jokin urheiluhallin varuste rikkoontuu tai on epäkunnossa.
- Jos urheiluhallin käyttäjä tahallisesti epäasianmukaisella käyttötavalla tai ilkivaltaisesti rikkoo urheiluhallin tiloja, varusteita tai rakenteita, on hän näistä korvausvelvollinen.
- Kunta ei vastaa pukutiloihin tai muihin urheiluhallin tiloihin jätetyistä henkilökohtaisista tavaroista.
- Urheiluhallin tiloja ja välineitä tulee käyttää asianmukaisesti. Esim. kori- ja lentopalloja ei potkita ja mailoilla saa lyödä vain asiaan kuuluvia palloja, eikä esim. seiniä tai lattiaa.
- Liikuntavälineet on tuotava käytön jälkeen aina takaisin omille paikoilleen.
- Noudatetaan yleistä siisteyttä kaikissa urheiluhallin tiloissa ja pihapiirissä.
- Kiipeilyseinän käyttö vaatii vastuullisen koulutetun ohjaajan. Turvallisuussyistä kiipeilyseinän muu käyttö on kielletty
- Käyttäydytään asiallisesti muut huomioon ottaen.
- Päihtyneenä tulo ja päihteiden tuonti urheiluhallille on kielletty.
- Tupakointi ja nuuskan käyttö on kielletty sisätiloissa ja hallin ulkoalueilla.
- Katsomossa oleskelu on sallittu vain tapahtumien aikana.
- Koritelineissä ja väliverhoissa roikkuminen on kielletty.
- Salivuoron johtajan tulee huolehtia, että sali, välinevarasto, pukutilat, liikuntavälineet ja ym. tilat ja tavarat jäävät siistiin ja asianmukaiseen kuntoon ryhmän poistuttua urheiluhallista.
- Asiaton oleskelu urheiluhallin tiloissa on kielletty.
- Perutuista salivuoroista ilmoitetaan hallin ulko-ovessa ja urheiluhallin nettisivuilla.
- Käyttäjät sitoutuvat noudattamaan henkilökunnan ohjeita.

Näitä sääntöjä rikkoville voidaan määrätä urheiluhallin määräaikainen käyttökielto ja tapauksesta riippuen siivous-/rikemaksu!

liikuntasihteeri	urheiluhallivastaava
Juha Marletsuo	Pasi Juntunen
040 5731 123	040 7749 743

7.2 Pohjakuva

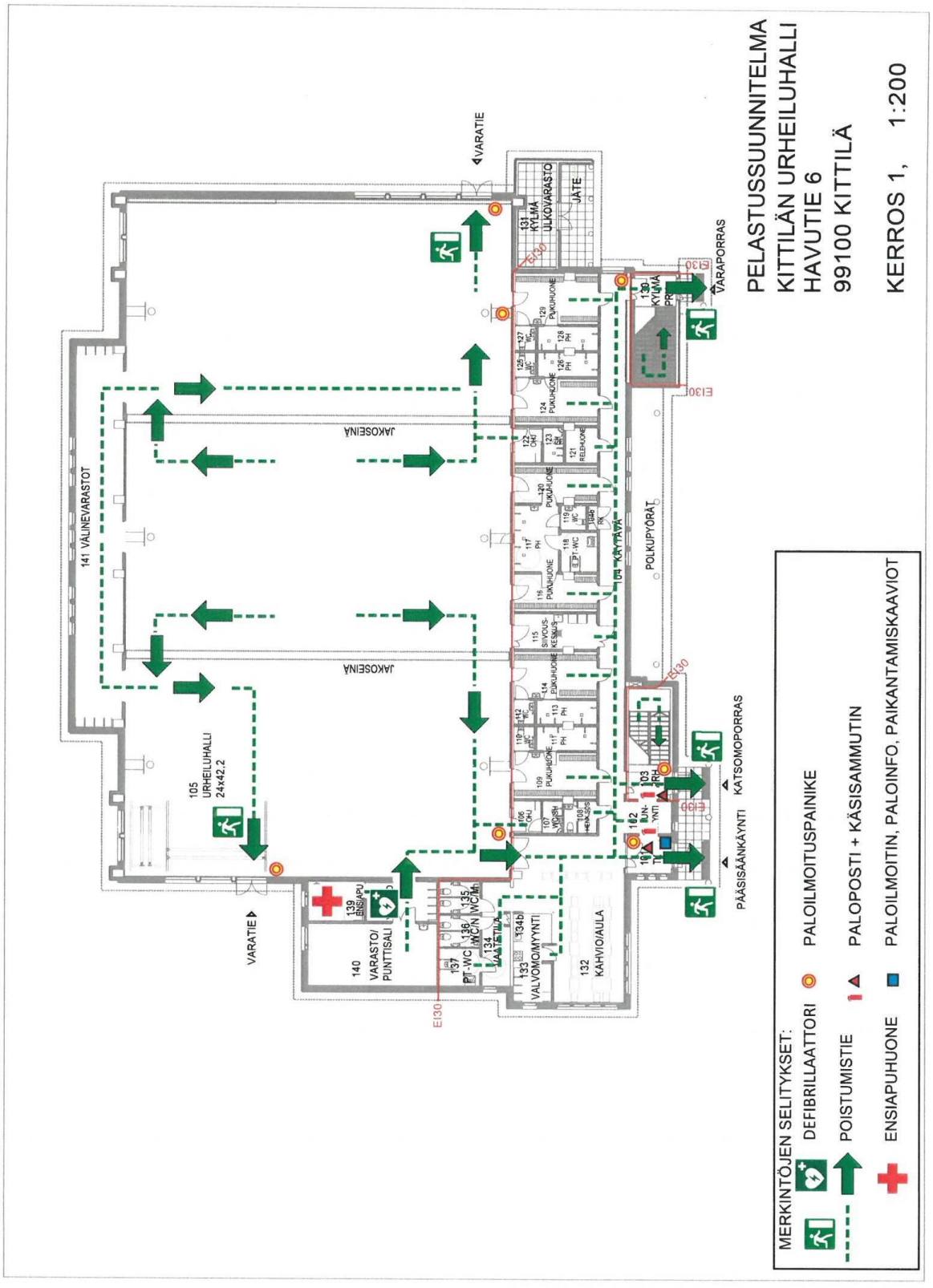

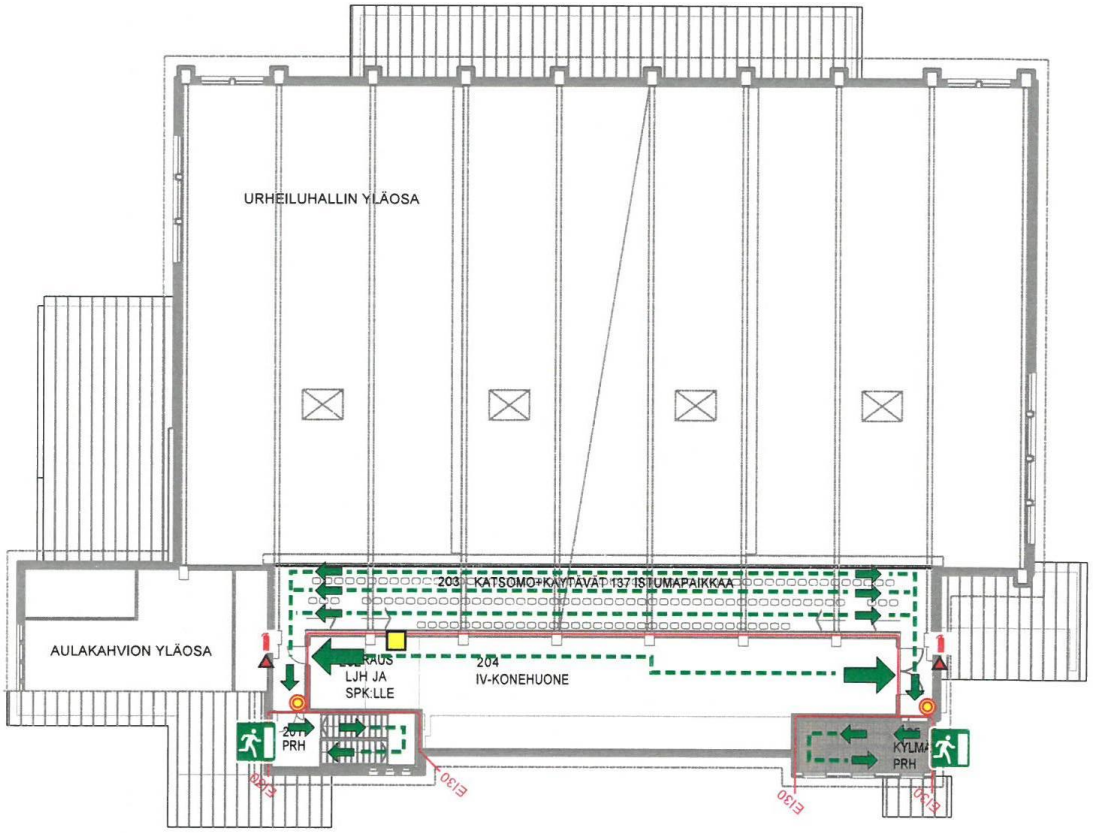

MERKINTÖJEN SELITYKSET:

- POISTUMISTIE
- PALOILMOITUSPAINIKE
- SÄHKÖPÄÄKYTKIN
- PALOPOSTI + KÄSISAMMUTIN

PELASTUSSUUNNITELMA
KITTILÄN URHEILUHALLI
HAVUTIE 6
99100 KITTILÄ

KERROS 2, 1:200

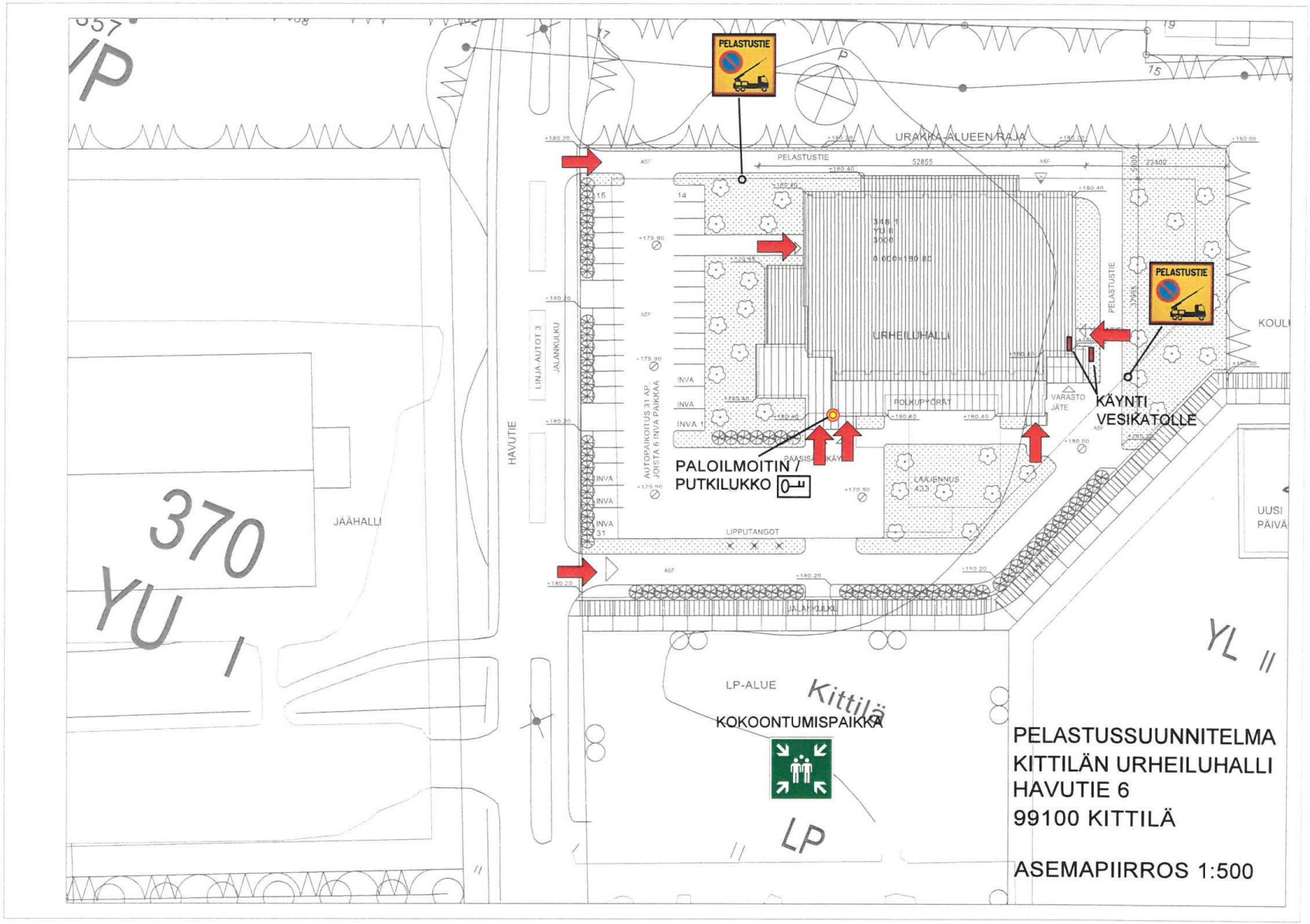
PELASTUSTIE
URAKKA-ALUEEN RAJA
PELASTUSTIE
URHEILUHALLI
KÄYNTI
VESIKATOLLE
PALOILMOITIN /
PUTKILUKKO
HAVUTIE
JÄÄHALLI
370
YU I
LP-ALUE
Kittilä
KOKOONTUMISPAIKKA
LP
YL II
PELASTUSSUUNNITELMA
KITTILÄN URHEILUHALLI
HAVUTIE 6
99100 KITTILÄ
ASEMAPIIRROS 1:500